



Intelligent Symbiosis:

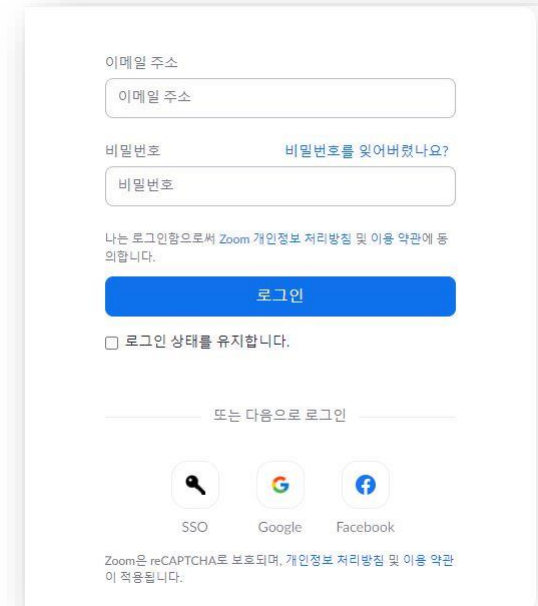
디자인을 통한 관계회복



온라인 학술대회 접속 안내

1. 줌(zoom) 설치

- 온라인 화상 회의 프로그램 줌(Zoom)은 접속하시는 컴퓨터에 미리 설치해 주시기 바랍니다.
- Zoom 접속 가능한 로그인 계정을 확인하신 후 미리 로그인 테스트를 해주시기 바랍니다.
-  설치: <https://zoom.us/support/download>



The image shows the Zoom login interface. It features two input fields for '이메일 주소' (Email address) and '비밀번호' (Password). A link '비밀번호를 잊어버렸나요?' (Forgot your password?) is next to the password field. Below the fields is a blue '로그인' (Login) button. A checkbox '로그인 상태를 유지합니다.' (Keep me logged in) is present. At the bottom, there are social login options for SSO, Google, and Facebook. A disclaimer at the very bottom states: 'Zoom은 reCAPTCHA로 보호되며, 개인정보 처리방침 및 이용 약관이 적용됩니다.' (Zoom is protected by reCAPTCHA, and our Privacy Policy and Terms of Use apply.)

이메일 주소
이메일 주소

비밀번호 [비밀번호를 잊어버렸나요?](#)
비밀번호

나는 로그인함으로써 Zoom 개인정보 처리방침 및 이용 약관에 동의합니다.

로그인

☐ 로그인 상태를 유지합니다.

또는 다음으로 로그인

SSO Google Facebook

Zoom은 reCAPTCHA로 보호되며, 개인정보 처리방침 및 이용 약관이 적용됩니다.

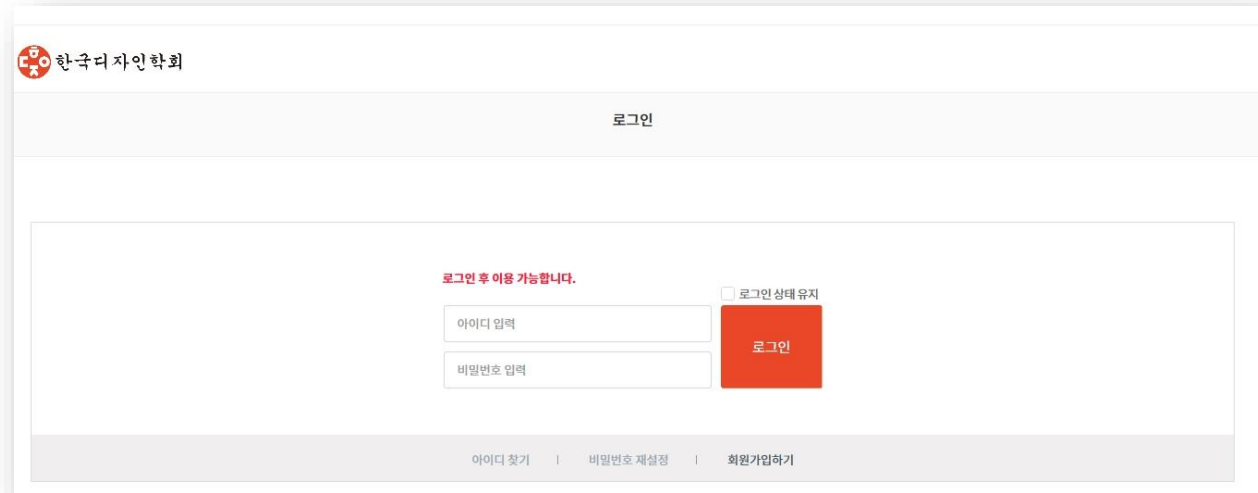
2. 한국디자인학회 홈페이지 접속 > 홈 화면 학술대회 배너 클릭



- 한국디자인학회 홈페이지: <https://design-science.or.kr>
- 2021 가을 국제학술대회 페이지: https://www.design-science.or.kr/2021_02_KSDS_Online_Conference

★세션룸 접속은 11월 13일(토) 오전9시부터 가능합니다. 11월 12일(금)까지 학술대회 페이지에 정상적으로 접속 가능한지 미리 로그인 테스트 해주시기 바랍니다.)

3. 학회 온라인 (개인)계정으로 로그인



한국디자인학회

로그인

로그인 후 이용 가능합니다.

☐ 로그인 상태 유지

아이디 입력

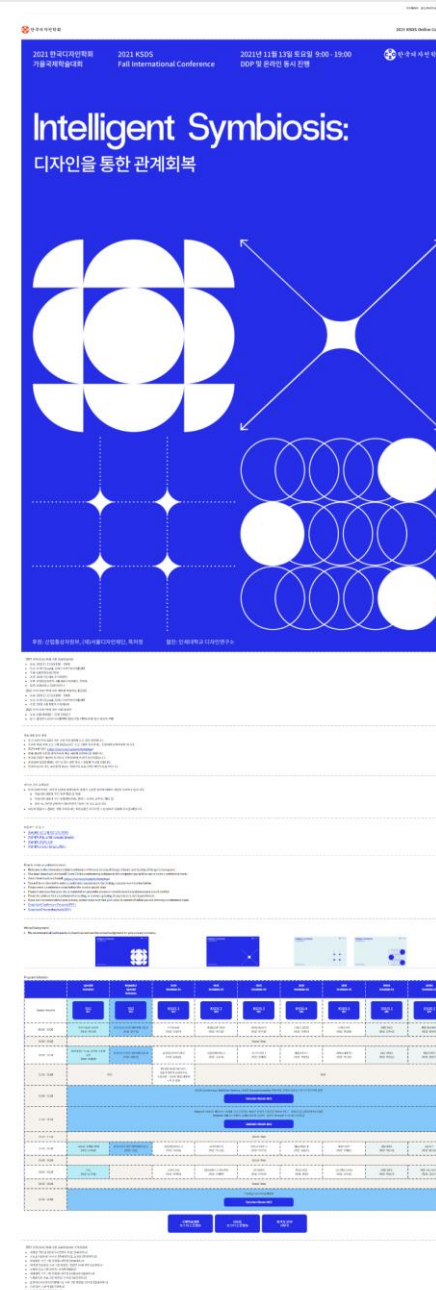
비밀번호 입력

로그인

아이디 찾기 | 비밀번호 재설정 | 회원가입하기

- 학술대회 사이트는 등록비 납부가 완료된 회원에 한해 접속이 가능합니다.
- 등록비 납부 후 자동으로 등록자 상태로 변경 되는 것이 아닌, 사무국에서 납부내역 확인 후 등록자로 변경처리 해드리고 있습니다.
회원가입 확인 후 등록비를 납부하였으나, 학술대회 페이지 접근 권한 없음으로 확인되는 회원께서는 사무국으로 연락 주시기 바랍니다.
- 학술대회 당일 문의: ksds@daum.net
채팅 문의: https://us02web.zoom.us/j/*****354?pwd=TXA5VjhHYkhYbTJETDNmMGxCc0gzQT09 (11/13(토) 9:30부터 이용가능)
- 등록비 납부: <https://design-science.or.kr/73>

4. 2021 가을 국제학술대회 페이지 확인



- 접속안내 및 저작권 관련 유의사항 확인
- 학술대회 프로그램 관련 자료 다운로드 (학술대회 당일 다운로드 가능)

학술대회 접속 안내

- 한국디자인학회 2021 가을 국제 학술대회에 오신 것을 환영합니다.
- 온라인 화상 회의 프로그램 중(Zoom)은 프로그램을 접속하시는 컴퓨터에 설치하셔야 합니다.
- 중(Zoom) 설치: <https://zoom.us/support/download>
- 아래 세션룸 버튼을 클릭하셔서 해당 세션에 참여하시길 바랍니다.
- 회의실 입장은 세션이 시작되기 전에 완료해 주시면 감사하겠습니다.
- 회의실에 입장하실때는 반드시 음소거를 하시고 입장에 주시길 바랍니다.
- 참여하시고자 하는 세션룸의 정보는 학술대회 프로그램을 확인하시길 바랍니다.

저작권 관련 유의사항

- 한국디자인학회는 저작권 보호와 회원님들의 초상권 보호를 위하여 아래의 내용을 금지하고 있습니다.
 - 학술대회 내용의 무단 화면 촬영 및 복제
 - 학술대회 내용의 무단 유통(웹사이트, 팸하드 사이트, 유튜브, SNS 등)
 - 위변 시, 관련법규에 따라 형사처벌의 대상이 될 수도 있습니다.
- 자신의 얼굴이 노출되는 것을 우려하시는 회원님들은 비디오를 끄신 상태로 입장에 주시길 바랍니다.

다운로드 및 링크

- [학술대회 프로그램 다운로드 \(PDF\)](#)
- [학술대회 발표 스케줄 \(Google Sheets\)](#)
- [학술대회 강연자 소개](#)
- [학술대회 논문집 다운로드 \(PDF\)](#)

How to enter a conference room

- Welcome to the international joint conference of Korean Society of Design Science and Society of Design Convergence.
- You must download and install Zoom Online conferencing software to the computer you wish to use to enter a conference room.
- Zoom Download and Install: <https://zoom.us/support/download>
- You will be re-directed to enter a conference session room by clicking a session room button below.
- Please enter a conference room before the session would start.
- Please make sure that your mic is muted when you enter a session room to avoid any unnecessary sound conflict.
- Please be advised that unauthorized recording, or screen capturing of any nature is strictly prohibited.
- If you are concerned about your privacy, please make sure that your video is turned-off when you are entering a conference room.
- [Download Conference Program \(PDF\)](#)
- [Download Proceeding book \(PDF\)](#)

5. 학술대회 Session Room(zoom) 입장 방법 :

- 참여 원하는 Session Room 버튼 클릭(세션표 또는 발표스케줄(Google Sheets)참조)
- 발표스케줄(Google Sheets): <https://docs.google.com/spreadsheets/d/1pbxCMNSNMuo0CFA4L3J4x1mmqoXoI2PVDJkrJoCs9Yk/edit#gid=216409883>

Program Schedule

	Special Sessions	Keynote/ Special Sessions	Oral Sessions 01	Oral Sessions 02	Oral Sessions 03	Oral Sessions 04	Oral Sessions 05	DSUS Sessions 01	DSUS Sessions 02
Session Rooms	SS1 #01	SS2 #02	KSDS 1 #03	KSDS 2 #04	KSDS 3 #05	KSDS 4 #06	KSDS 5 #07	DSUS 1 #08	DSUS 2 #09
09:30 - 10:30	지속가능한 디자인 (박창: 이근성)	휴먼시티디자인 대학생워크숍 A (박창: 천수진)	우수논문상 (박창: 이창수)	현경/공간디자인 (박창: 최연영)	UX & UI/사각 (박창: 천우정)	디자인 방법론 (박창: 이재민)	디자인이론 (박창: 한영애)	제품디자인 (박창: 김보선)	제품UX/서비스 (박창: 장예태)
10:30 - 10:50	Break Time								
10:50 - 12:10	확복력있는 도시: 공유와 소통의 공간 (박창: 박해경)	휴먼시티디자인 대학생워크숍 B (박창: 김현수)	사각/유니버설디자인 (박창: 윤종순)	사용경험서비스 I (박창: 구유리)	사각디자인 I (박창: 장예진)	제품서비스 I (박창: 박현정)	서비스디자인 I (박창: 박남준)	UX / 서비스 (박창: 이영민)	제품디자인 (박창: 장예진)
12:10 - 13:00	점심		(특별정 세션) 2021년도 신문규기반의 심사연표과 초청사단 - 디자인 향상 데이터 구축 및 활용	점심					
13:00 - 13:30	KSDS Conference, Exhibition Opening / KSDS General Assembly 학술대회, 초대전 오픈 / 한국디자인학회 총회								
13:30 - 14:50	Keynote Talk 01: 메타버스 시대에 누가 인지하는 세상은 연결의 디자인을 필요로 한다. - 장동선 (공공한민연구소) Keynote Talk 02: 전환의 시대에 필요한 상상력 - 김은주 (Google 수석 UX 디자이너)								
14:50 - 15:10	Break Time								
15:10 - 16:30	뉴드로: 오래된 현재 (박창: 천희정)	휴먼시티디자인 대학생워크숍 C (박창: 구형)	사용경험서비스 II (박창: 이창오)	사각디자인 II (박창: 이나경)	서비스디자인 II (박창: 이주영)	제품서비스 II (박창: 권효선)	제품디자인 (박창: 안예진)	UX/서비스 (박창: 박소희)	UX/사각 (박창: 황수용)
16:30 - 16:50	Break Time								
16:50 - 18:10	SIG (박창: 남가영)		디자인교육 (박창: 천재민)	첨단서비스 / 인터랙션 (박창: 이재민)	UX 디자인 (박창: 이지선)	현경디자인 (박창: 최승)	인터랙션디자인 (박창: 김현중)	제품디자인 (박창: 박승민)	제품 UX / 서비스 (박창: 김승민)
18:10 - 18:30	Break Time								
18:30 - 19:00	Closing Ceremony 폐회식								

Session Room 입장
(해당 Zoom 접속 버튼)

- 학술대회&초대전 개회식 · 폐회
- 총회
- 기조강연(Keynote Talk)

포스터 발표 논문이 게시된
포스터발표 Session Room

국제학술대회
포스터 논문발표

DSUS
포스터 논문발표

참가자 문의
사무국



*** Session Room 버튼 클릭 시, 해당 Session의 zoom 링크로 자동 연결이 됩니다.**

- Zoom 또는 Google 계정으로 로그인 가능

★세션룸 접속은 11월 13일(토) 오전9시부터 가능합니다. 11월 12일(금)까지 학술대회 페이지에 정상적으로 접속 가능한지 미리 로그인 테스트 해주시기 바랍니다.)

6. 학술대회 구두발표자 유의사항

- 본인 논문 발표 시작 시간 직전이 아닌, 발표시간이 포함된 Session 시작 전에 입장해 주시기 바랍니다.

예) 본인 논문 발표시간이 Session 2의 11:10-11:30 에 배정되어 있는 경우, Session 2 시작시간인 10:50에 입장 및 전체 진행 시간(10:50-12:10) 동안 접속 유지

- 발표 룸에 접속하시기 전 비디오, 마이크, 스피커를 반드시 테스트 하신 후 입장해 주시기 바랍니다.

- 발표자께서는 발표 Room(zoom) 에 입장하신 후, 참가자 이름을 발표자 본인 이름으로 변경해 주시기 바랍니다.

- ZOOM 입장 시 비디오는 반드시 켜두시고, 마이크는 음소거 상태로 발표룸에 입장 부탁드립니다, 좌장 안내에 따라 발표시작 직전 마이크해제 후 발표해 주시기 바랍니다.

- 발표가 시작되면, 발표자가 직접 화면공유 기능을 이용하여 준비된 자료를 공유 및 구두로 발표를 진행해 주시기 바랍니다.

- 화면공유 기능을 이용할 경우, 좌장 및 참가자들에게 원활한 자료 공유가 될 수 있도록 발표전에 충분히 테스트 하시기를 권장 드립니다.

- 화면공유 기능 이용 시, 선택한 화면 외에 다른 화면이 노출될 수 있으니 유의해 주시기 바랍니다.

7. 학술대회 참가자 유의사항

- 참가자께서는 강연 또는 발표가 진행되는 동안 음소거 상태를 유지해 주시기 바랍니다.
- 각 Session Room의 STAFF (도우미)가 입장, 마이크/카메라 통제 등을 안내해 드릴 예정입니다.
- Special Session 및 Keynote Talk 참여 하실 경우, 토론 및 질의응답 시간에 채팅으로 질문하실 수 있습니다.